



... wie im Original

*Spezialist für
Modell-Landschaftsbau*

*Neuheiten
2019*



Figuren



Deko-Minis



Standard-Bäume



Christl-Hütte mit micro-motion Kellnerin



3D minis Spur 0

**Mit den Neuheiten unserer Partner
KATO, ROKUHAN und Athearn**

**Fokus-Thema 2019
»Fernweh«**





Sonja Bernard Export
 Die Figuren machen Lust auf Urlaub in der Natur mit viel Bewegung. Genau mein Ding!

Fernweh – der Urlaub ruft!

Figuren



Unser Figuren-Fokusthema 2019 lautet »Fernweh«. Erfreuen Sie sich an vielen neuen Figuren, die Urlaubsstimmung vermitteln.
Liefertermin: Bereits im Fachhandel erhältlich.



HO 15851 Sonnenbad NEU
TT 45851 Sonnenbad NEU
N 36851 Sonnenbad NEU



HO 15853 Surfer NEU



HO 15876 Camping NEU
TT 45876 Camping NEU
N 36876 Camping NEU



HO 15879 Pfadfinder NEU



HO 15561 Pinkelpause NEU
TT 45561 Pinkelpause NEU
N 36561 Pinkelpause NEU



HO 15593 Beim Grillen NEU
TT 45593 Beim Grillen NEU
N 36593 Beim Grillen NEU



HO 15472 Reisegruppe NEU



HO 15057 Bauarbeiter NEU



HO 15116 Hausmeister NEU
TT 45116 Hausmeister NEU
N 36116 Hausmeister NEU



HO 15279 Rangierer Epoche III & IV NEU
TT 45279 Rangierer Epoche III & IV NEU
N 36279 Rangierer Epoche III & IV NEU



Wenn einer eine Reise tut, so kann er was erleben!

Mega-Spar-Set »Sitzende Passagiere«

 Viele Modellwaggon-Inneneinrichtungen sind technisch bedingt mit niedrigen Sitzen ausgestattet. Oft muss man den Figuren daher die Beine entfernen, bevor man sie auf die Sitze kleben kann. Noch bequemer geht es mit der neuen Großpackung, die gleich

60 handbemalte, sitzende Figuren ohne Beine enthält.
Voraussichtlicher Liefertermin: Mai 2019



HO 16072 Mega-Spar-Set »Sitzende Passagiere«
60 Figuren (ohne Beine, ohne Bänke)

NEU

G

O

HO

TT

N

Z



Spur 0 Figuren!

Diese »Großen« machen eine besonders gute Figur!

Figuren Spur 0



Nach der Einführung der ersten Figuren in Spur 0 in 2018 erweitern wir das Programm um sechs weitere Sets aus dem Bereich Freizeit und Hobby.

Hinweis: Auf den Seiten 11, 38 und 39 finden Sie weitere tolle Produkte für die Spur 0.
Voraussichtlicher Liefertermin: November 2019



0 17870 Angler

NEU



0 17871 Radfahrerin

NEU



0 17872 Kletterer

NEU



0 17880 Hochzeit

NEU



0 17900 Kühe, schwarz-weiß

NEU



0 17901 Schafe und Schäfer

NEU

Änderungen der Zusammenstellung, Farb- und Formvarianten vorbehalten.

Neuheiten 2019



Jürgen Leiter
Verkaufsleiter
Die einbaufertigen Deko-Minis erleichtern nicht nur die Gartenarbeit – sie sehen auch sehr gut aus.

So einfach kann Gartenarbeit sein!

Deko-Minis

Deko-Minis sind einbaufertig ausgestaltete kleine, Felder mit verschiedenen Pflanzen. Nachdem wir im Jahr 2018 bereits fünf hübsche kleine Szenen vorgestellt haben, kommen dieses Jahr sechs weitere hinzu. Die Deko-Minis werden einfach aus der Verpackung genommen und in die Modell-Landschaft eingeklebt.

Praktisch und hübsch sind die neuen Beeteinfassungen. Das Set enthält lasergravierte Einzelteile, um zwei attraktive Gemüse- oder Blumenbeete einzufassen.

Voraussichtlicher Liefertermin:
September 2019



HO 13214 Beeteinfassungen

NEU



HO 13220 Kohlrabi
3 cm x 6 cm

NEU



HO 13221 Rote Beete
3 cm x 6 cm

NEU



HO 13222 Lauch
3 cm x 6 cm

NEU



HO 13223 Rosenbeet
3 cm x 6 cm

NEU



HO 13224 Weinreben mit blauen Trauben
3 cm x 6 cm

NEU



HO 13225 Bohnenranken
3 cm x 6 cm

NEU



HO 14025 Frühbeete mit Salat
1 Stück, 4 cm x 1,6 cm
1 Stück, 2,6 cm x 1,6 cm

NEU

Für die perfekte Ausgestaltung Frühbeete

Neu in unserer Zierpflanzen-Serie sind die Frühbeete mit Salatköpfen. Dieses nette Detail bereichert mit Sicherheit jede Gartenszene.
Voraussichtlicher Liefertermin: September 2019

Montserrat Garcia
Export
Diese Frühbeete finden in jedem Modell-Garten noch ein Plätzchen und erhöhen die Freude auf die nächste Garten-Saison.

Tolle Qualität zum attraktiven Preis!

Standard-Bäume

Wenn es darum geht, große Flächen mit attraktiven Bäumen »aufzuforsten«, dann sind die Standard-Bäume die erste Wahl. Die Kunststoff-Spritzlinge der Laubbäume sind handkoloriert und mit einem eigens dafür entwickelten, realistischen Flock belaubt. Die Tannen sind mit einem speziellen, naturgetreu wirkenden Nadelflock versehen.

Jetzt mit Baumfuß!

Voraussichtlicher Liefertermin: Oktober 2019 (soweit nicht anders angegeben)
Dezember: Art. Nr. 24602, 24622, 24642, 24682 lieferbar

Mustafa Ceylan
Leiter Heimarbeit & Konfektion

Ich finde unsere Standard-Bäume super, weil sie wie die Originalen wunderschön sind.



- | | | | |
|---|------------------------------|--|------------------------------|
| HO TT 24600 Laubbäume
8 Stück, 10 - 14 cm hoch | <input type="checkbox"/> NEU | O HO TT 24602 Laubbäume
6 Stück, 14 - 18 cm hoch | <input type="checkbox"/> NEU |
| HO TT 24601 Laubbäume
16 Stück, 10 - 14 cm hoch | <input type="checkbox"/> NEU | HO TT N Z 24603 Laubbäume
16 Stück, 4 - 10 cm hoch | <input type="checkbox"/> NEU |



- | | | | |
|---|------------------------------|--|------------------------------|
| HO TT 24620 Mischwald
8 Stück, 10 - 14 cm hoch | <input type="checkbox"/> NEU | O HO TT 24622 Mischwald
6 Stück, 14 - 18 cm hoch | <input type="checkbox"/> NEU |
| HO TT 24621 Mischwald
16 Stück, 10 - 14 cm hoch | <input type="checkbox"/> NEU | HO TT N Z 24623 Mischwald
16 Stück, 4 - 10 cm hoch | <input type="checkbox"/> NEU |

G O HO TT N Z



- | | | | |
|--|------------------------------|---|------------------------------|
| HO TT 24640 Tannen
8 Stück, 10 - 14 cm hoch | <input type="checkbox"/> NEU | O HO TT 24642 Tannen
6 Stück, 14 - 18 cm hoch | <input type="checkbox"/> NEU |
| HO TT 24641 Tannen
16 Stück, 10 - 14 cm hoch | <input type="checkbox"/> NEU | HO TT N Z 24643 Tannen
16 Stück, 4 - 10 cm hoch | <input type="checkbox"/> NEU |



- | | | | |
|--|------------------------------|---|------------------------------|
| HO TT 24680 Schneetannen
8 Stück, 10 - 14 cm hoch | <input type="checkbox"/> NEU | O HO TT 24682 Schneetannen
6 Stück, 14 - 18 cm hoch | <input type="checkbox"/> NEU |
| HO TT 24681 Schneetannen
16 Stück, 10 - 14 cm hoch | <input type="checkbox"/> NEU | HO TT N Z 24683 Schneetannen
16 Stück, 4 - 10 cm hoch | <input type="checkbox"/> NEU |

Baumsortimente Standard-Bäume


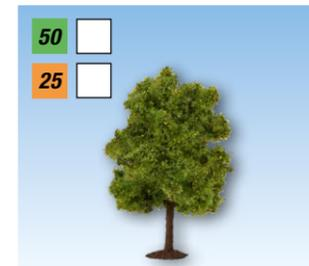
Die attraktiven und preisgünstigen Standard-Bäume sind auch im Sortimentskarton erhältlich.

Voraussichtlicher Liefertermin: Dezember 2019



- | | |
|---|------------------------------|
| HO TT N 25963 Laubbäume
Inhalt: 50 Bäume, 8 cm hoch, 50 Bäume, 10 cm hoch | <input type="checkbox"/> NEU |
|---|------------------------------|

- | | |
|--|------------------------------|
| HO TT N 25964 Laub- und Nadelbäume
Inhalt: 25 Laubbäume, 8 cm hoch, 25 Laubbäume, 10 cm hoch, 25 Tannen, 10 cm hoch, 25 Tannen, 12 cm hoch | <input type="checkbox"/> NEU |
|--|------------------------------|



Änderungen der Zusammenstellung, Farb- und Formvarianten vorbehalten.

Neuheiten 2019

Große Tannen für die große Spur!

Tannen Spur G

Wir ergänzen unser Spur G Baumsortiment um eindrucksvolle Tannen und Schneetannen. Die handgearbeiteten Bäume sind in fünf verschiedenen Größen von 25 bis 40 cm erhältlich.

Hinweis: Die Bäume sind nicht für den Einsatz im Freien geeignet.
Voraussichtlicher Liefertermin: Oktober 2019




G 68036 Tanne NEU
ca. 25 cm hoch



G 68037 Tanne NEU
ca. 30 cm hoch



G 68038 Tanne NEU
ca. 35 cm hoch



G 68039 Tanne NEU
ca. 40 cm hoch



G 68046 Schneetanne NEU
ca. 25 cm hoch



G 68047 Schneetanne NEU
ca. 30 cm hoch



G 68048 Schneetanne NEU
ca. 35 cm hoch



G 68049 Schneetanne NEU
ca. 40 cm hoch

Sylvia Bopp
Leitung Einkauf
Nicht nur für die Modellbahn, sondern auch bestens als Deko für die Fensterbank an Weihnachten geeignet!

Info-Tipp: Laubbäume Spur G

Im großen NOCH Sortiment finden Sie auch viele schöne Laubbäume für die Spur G. Sie finden diese im aktuellen NOCH Katalog oder auf www.noch.de



Realistisch wie echter Schotter!

PROFI-Schotter für Spur 0

Der Gleisschotter prägt das Bild der Modellbahn entscheidend mit. Vor allem bei den großen Spuren kommt ihm besondere Bedeutung zu, da ein realistischer Schotter zu einem perfekten Erscheinungsbild der Gleisanlagen auf Modellbauanlagen beiträgt. Der NOCH PROFI-Schotter besteht aus echtem Gestein, ist maßstäblich verkleinert und farblich perfekt austariert. Die Körnung beträgt 1 – 2 mm und er ist in drei verschiedenen Farben verfügbar.

Voraussichtlicher Liefertermin: Februar 2019



0 09368 PROFI-Schotter NEU
»Granit«
grau, 250 g



0 09369 PROFI-Schotter NEU
»Basalt«
dunkelgrau, 250 g



0 09370 PROFI-Schotter NEU
»Gneis«
rotbraun, 250 g

Info-Tipp: Weitere Anwendung

Dieser Schotter in Spur 0 kann auch als grober Stein für die Spuren H0, TT und N eingesetzt werden. Dieselben Farben sind im NOCH Programm als PROFI-Schotter in H0 / TT und N / Z mit einer feineren Körnung erhältlich.

Sandstrände und Feldwege



Gestaltungsidee »Sandstrand«

Mit dem feinen und mittleren Sand lassen sich tolle Strände am Meer oder einem Bade- oder Baggersee gestalten. Passend dazu finden Sie hier im Neuheitenprospekt auf Seite 37 die Laser-Cut minis Umkleidekabine (Art.-Nr. 14261) und Strandbar (Art.-Nr. 14260). Weiteres passendes Zubehör finden Sie im NOCH Programm wie z. B. Palmen (Art.-Nr. 21971 und 21981) sowie Badende (Art.-Nr. 15841 und 15842) und das Tretboot (Art.-Nr. 16810) jeweils für Spur H0.



Gestaltungsidee »Feldweg«


Mit Kies und Sand lassen sich realistische Feldwege gestalten. Ein besonders schönes Detail ist die Grasnabe in der Mitte, die sich mit Grasstreifen (Art.-Nr. 07125) darstellen lässt. Zur ländlichen Ausgestaltung eignet sich z. B. der Rundholzzaun (Art.-Nr. 13010), Kühe (Art.-Nr. 15721) sowie Feld- und Wiesenpflanzen (Art.-Nr. 14056).

Sand und Kies

Das hat uns noch gefehlt: Sand und Kies! Mit den feinen Naturprodukten gestalten Sie wunderschöne Traumstrände und realistische Feldwege. Der Sand ist in zwei Körnungen (fein und mittel) erhältlich. Der Kies ist

deutlich gröber, passt farblich aber ideal zum Sand. Alle drei Produkte können auch gemischt verwendet werden.

Voraussichtlicher Liefertermin: Februar 2019



09234 Sand NEU
fein, 250 g



09235 Sand NEU
mittel, 250 g



09237 Kies NEU
250 g





Video-Clip

Jetzt wird es NOCH realistischer!

Wildgras und Wildgras XL in gedeckten Farben

Mit den Wildgräsern in einer Länge von 6 mm und den Wildgräsern XL in einer Länge von 12 mm gestalten Sie Modell-Landschaften und Dioramen noch realistischer. Die Farbtöne sind gedeckt und es lassen sich damit ganz neue, realistische Landschaften, Felder und Wiesen gestalten.

Voraussichtlicher Liefertermin: April 2019.

Hinweis: Die Farben sind bereits als 2,5 mm lange Streugras-Fasern im NOCH Sortiment erhältlich.



08321 Streugras
dunkelgrün, 2,5 mm, 20 g



08322 Streugras
mittelgrün, 2,5 mm, 20 g



08323 Streugras
braun, 2,5 mm, 20 g



08324 Streugras
gold-gelb, 2,5 mm, 20 g

07080 Wildgras
dunkelgrün, 6 mm, 50 g

NEU

07081 Wildgras
mittelgrün, 6 mm, 50 g

NEU

07082 Wildgras
braun, 6 mm, 50 g

NEU

07083 Wildgras
gold-gelb, 6 mm, 50 g

NEU

07085 Wildgras XL
dunkelgrün, 12 mm, 40 g

NEU

07086 Wildgras XL
mittelgrün, 12 mm, 40 g

NEU

07087 Wildgras XL
braun, 12 mm, 40 g

NEU

07088 Wildgras XL
gold-gelb, 12 mm, 40 g

NEU



Streugras, 2,5 mm lang



Wildgras, 6 mm lang



Wildgras XL, 12 mm lang

Ordnung ist das halbe Leben!

NOCH Aufbewahrungsdosen-Sets

Die beiden robusten Aufbewahrungsdosen mit Dichteinsatz und Schraubdeckel sind ideal geeignet, um eigene Farb- und Klebergemische sowie andere, lösungsmittelfreie Flüssigkeiten aufzubewahren. Zwei Etiketten zum Selberbeschriften liegen bei. **Liefertermin:** Bereits im Fachhandel erhältlich.

Die beiden transparenten Aufbewahrungsdosen eignen sich ideal, um eigene Streu-, Gras- und Schottermischungen oder Kleinteile, Spachtel, Gips sowie weitere lose Materialien einzulagern. Zwei Etiketten zum Selberbeschriften liegen bei. **Liefertermin:** Bereits im Fachhandel erhältlich.



08081 Aufbewahrungsdosen-Set
»Farben & Kleber«
Inhalt: 2 Dosen, 750 und 250 ml,
mit Dichteinsatz und Schraubdeckel

NEU



08083 Aufbewahrungsdosen-Set
»Streumaterial, Gras, Schotter & Kleinteile«
Inhalt: 2 Dosen, 1.000 und 365 ml
mit Deckel

NEU



61130 Gras-Kleber
250 g

61131 Gras-Kleber XL
750 g

Gras-Kleber

Ideal für die elektrostatische Beflockung

- Trocknet transparent aus
- Bindet im Vergleich zu herkömmlichem Weißbleim langsamer ab, sodass die Fläche länger begrast werden kann.


GRAS master 2.0



Der zu begrasende Untergrund wird mit dem speziellen NOCH Gras-Kleber (Art.-Nr. 61130 oder 61131) eingestrichen.



Die Grasfasern werden in den Grasbehälter des Gras-Master 2.0 gefüllt. Dabei können auch verschiedene Längen und Farben gemischt werden.




Die Krokodilklemme (Gegenpol) wird in der Nähe der zu begrasenden Fläche befestigt.



Durch die elektrostatische Aufladung stehen die Grasfasern senkrecht im Leimbett.

Von Teichen, Tümpeln & Pfützen ...

Modellwasser mini



Manchmal muss es schnell gehen und man möchte nur ein kleines Gewässer erstellen. Ideal geeignet für Gartenteich, kleine Tümpel, Waldweiher oder kleine Schwimmbekken ist das Modellwasser mini. Das Einkomponentenmaterial wird einfach in das vorbereitete Bett eingefüllt. Jetzt nur noch warten, bis es ausgetrocknet und hart ist. Fertig ist das Mini-Gewässer!

Verarbeitung: Maximal 2–3 mm hohe Schicht eingießen. Benötigt ca. 12 Stunden zum Aushärten und verliert dabei rund 50 % seines Volumens, da auf Wasserbasis. Weitere Infos auf www.noch.de

Liefertermin: Bereits im Fachhandel erhältlich.



60876 Modellwasser mini
125 ml, gießfertig in der Flasche


NEU



Info-Tipp:
Modellwasser und Modellwasser XL

Modellwasser ist auch als 250-ml-Gebinde (Art.-Nr. 60873) und als besonders ergiebige 500-ml-XL-Gebinde (Art.-Nr. 60874) erhältlich.

Ab Oktober 2019
bei ausgewählten
NOCH Händlern verfügbar.
Nähere Infos ab September 2019
unter www.noch.de



Dr. Rainer Noch
Geschäftsführer
Lieblingsneuheit
Perfekt-Sets:
Weil alles drin ist um zu einem
perfekten Bastelergebnis zu
kommen.

Bauen Sie den perfekten Bahndamm!

Perfekt-Set »Rechts & links der Gleise«

Die Perfekt-Sets von NOCH

Sicherlich kennen Sie diese Situation: Sie wollen ein neues Bastelprojekt angehen und zum Beispiel einen wunderschönen, realistischen Bahndamm gestalten. Doch Sie haben kaum mit dem Bauen begonnen, da hat das Bastelvergnügen ein jähes Ende, denn es fehlt ein wichtiger Artikel. Das kann Ihnen mit den neuen Perfekt-Sets von NOCH nicht mehr passieren!

Mit den neuen Sets haben Sie die Gewissheit, dass Sie alle Artikel haben, die Sie benötigen, um Ihr Projekt erfolgreich abzuschließen. Ein weiterer Vorteil der NOCH Perfekt-Sets ist, dass jedes Set die originalverpackten NOCH Artikel enthält, so dass es Ihnen sehr leicht fällt, den passenden Artikel nachzukaufen.

Jedem Perfekt-Set liegt eine ausführliche Video-Anleitung auf DVD bei. Im Video wird Ihnen gezeigt, wie Sie das jeweilige Bastel-Thema perfekt umsetzen.

Wir starten mit vier Perfekt-Sets, die wir Ihnen auf den folgenden Seiten vorstellen:

- Perfekt-Set »Rechts & links der Gleise«
- Perfekt-Set »See«
- Perfekt-Set »Winter-Landschaft«
- Perfekt-Set »Straße«

Die Gestaltung der Vegetation rechts und links der Gleise gehört sicherlich zu den anspruchsvollen Projekten im Modell-Landschaftsbau, denn hier ist die Vegetation besonders üppig und es kommen entsprechend viele unterschiedliche Produkte zum Einsatz. Das Perfekt-Set »Rechts & links der Gleise« umfasst genau diese Produkte, so dass Ihnen die Gestaltung leicht von der Hand geht. Dem Perfekt-Set liegt eine ausführliche Video-Anleitung auf DVD bei. Damit gelingt Ihnen Ihr Projekt garantiert!

Voraussichtlicher Liefertermin: Oktober 2019



Inklusive Gratis-DVD!

60811 Perfekt-Set »Rechts & links der Gleise«

- Inhalt:** Naturbüsche für ca. 20 Büsche
Foliage hellgrün, 20 x 23 cm (Art.-Nr. 07270)
Wiesen-Foliage mittelgrün, 20 x 23 cm (Art.-Nr. 07291)
Struktur-Flock dunkelgrün mittel, 15 g (Art.-Nr. 07343)
Struktur-Flock hellgrün fein, 20 g (Art.-Nr. 07331)
Grasbüschel Mini-Set XL, 42 Stück (Art.-Nr. 07022)
Grasbüschel Mini-Set Feldpflanzen, 42 Stück (Art.-Nr. 07034)

NEU

Perfekt-Set »Rechts & links der Gleise«



Naturbüsche: Seeschaum ist das anspruchsvolle Naturmaterial für die Gestaltung von hohem Bewuchs, kleinen Büschen, abgestorbener Äste und vertrockneter Vegetation.

Foliagen: Das super-realistische Material für die Gestaltung von Bodendeckern, kleinen Büschen und verwildertem Bewuchs. Einfach zerrupfen und nach Belieben dehnen und formen.

Struktur-Flock: Das hochwertige, speziell für die Bodengestaltung entwickelte Flockmaterial ist auch ideal für die Beflockung des Seeschaums geeignet.

Grasbüschel: Die aufrecht stehenden Fasern sind äußerst vielseitig einsetzbar und bringen Volumen, Farbe und Dimensionalität in die Vegetationsgestaltung.


i Bastel-Tipp:
Perfekt-Set »Rechts & links« der Gleise



Mit der Foliage lassen sich Bodendecker, Unkraut und Grundbewuchs am Bahndamm gestalten.



Mit Grasbüscheln werden auf der zweiten Ebene die höheren Sträucher eingeklebt.



Mit Seeschaum, Grasbüschel und Strukturflock entstehen Büsche und kleine Bäumchen.



Das Ergebnis: eine perfekt gestaltete Bahngleisumgebung wie im Original!

Ab Oktober 2019
 bei ausgewählten
 NOCH Händlern verfügbar.
 Nähere Infos ab September 2019
 unter www.noch.de



Basteln Sie den perfekten See!

Perfekt-Set »See«

Die Gestaltung von Modellgewässern ist seit jeher eine der größten Herausforderungen für den Modellbauer. Oft hat man Bedenken, dass das Gewässer nicht gelingt und man im schlimmsten Fall sogar einen Teil der Landschaft wieder abreißen und komplett neu machen muss. Umso wichtiger ist es, Produkte an der Hand zu haben, die funktionieren und miteinander harmonieren. Und genau das leistet das Perfekt-Set »See«. Von zentraler Bedeutung ist natürlich das Wasser selbst. Wir haben uns für unseren Bestseller »Water-Drops« entschieden. Ungezählte gelungene Flüsse und Seen sprechen eindeutig für diesen Artikel. Schließlich geht es aber auch um die Gestaltung der Wasseroberfläche und der Dekoration des Uferbereichs. Im Set sind alle wichtigen Artikel enthalten. Dem Perfekt-Set liegt eine ausführliche Video-Anleitung auf DVD bei. Damit gelingt Ihnen Ihr Projekt garantiert!
Voraussichtlicher Liefertermin: Oktober 2019



60813 Perfekt-Set »See«
Inhalt: Water-Drops® »color«, 250 g und je 25 g Farbgranulat in blau, grün, braun (Art.-Nr. 60856)
 Wellen & Wogen, 150 ml (Art.-Nr. 60861)
 Grasbüschel Mini-Set Wiese, 42 Stück (Art.-Nr. 07037)

NEU

Perfekt-Set »See«



Water-Drops® color: Die Water-Drops® sind die Alleskönner für den Wasser-Modellbau. Die transparenten Drops werden im Backofen geschmolzen. Anschließend wird das Gewässer individuell mit den farbigen Drops (blau, grün und braun) eingefärbt und in das vorbereitete Seebett gegossen.
Achtung: Verbrennungsgefahr!
 Water-Drops® werden heiß verarbeitet!
 Handschuhe verwenden!

Wellen & Wogen: Mit Hilfe dieser pastösen Masse werden Strömungen und Wellen auf der Wasseroberfläche gestaltet. Die transparent austrocknende Masse ist aber auch dazu geeignet, größere Wellen und höhere Wogen zu modellieren.

Grasbüschel: Die sehr vielseitig einsetzbaren Grasbüschel sind ideal für die Dekoration des Seeufers geeignet. Dabei können Sie sowohl am Ufer als auch im Wasser stehen.

i Bastel-Tipp:
 Perfekt-Set »See«



Die Water-Drops® color werden im Ofen geschmolzen und in das vorbereitete Seebett eingegossen.



Nach dem Erkalten des Sees werden Wellen & Wogen mit einem Spachtel auf die Oberfläche aufgebracht und modelliert.



Die Grasbüschel sind ideal geeignet, um den Uferbereich auszumücken. Eine Pinzette ist beim »Pflanzen« hilfreich.



Fertig ist der perfekte See! Dank des NOCH Perfekt-Sets gestalten Einsteiger und Profis wunderschöne Gewässer.

Ab Oktober 2019
 bei ausgewählten
 NOCH Händlern verfügbar.
 Nähere Infos ab September 2019
 unter www.noch.de



Perfekt-Set »Straße«



Das NOCH Straßenbau-System bestehend aus **Straßenbau-Strukturfarbe** und **Straßenbau-Farbroller**: Die speziell entwickelte Strukturfarbe nimmt die Oberflächenstruktur des Verarbeitungswerkzeuges an. So gelangen mit dem Farbroller sehr realistisch wirkende Teer- und Asphaltstraßen im Modell. Mit anderen Werkzeugen wie Spachtel oder Pinsel können Sie weitere, spannende Oberflächenstrukturen erzielen.

Start-Set Straßenmarkierung: Dank des flexiblen Kurvenlineals lassen sich Fahrbahnmarkierungen auch problemlos in Kurven aufbringen. Mit den Schablonen (Spurweiten H0, TT und N sind im Set enthalten) können Richtungspfeile, Zebrastrifen und viele weitere Straßenmarkierungen perfekt aufgebracht werden. Schließlich liegt dem Set der spezielle Straßenmarkierungsstift bei.


i **Bastel-Tipp:**
Perfekt-Set »Straße«



Zunächst wird die Straßen-Strukturfarbe mit dem Straßenbau-Farbroller aufgebracht. Die Farbe nimmt dabei eine realistische, raue Struktur an.



Mit dem Kurvenlineal und dem Straßenmarkierungsstift können individuelle Seitenstreifen angezeichnet werden.



Alternativ zu dem enthaltenen Straßenmarkierungsstift lassen sich die Schablonen auch mit weißer Farbe und einem Pinsel ausmalen.



Wie so oft gilt: »Der Weg ist das Ziel!« In diesem Fall die perfekt gestaltete Landstraße.

Bauen Sie die perfekte Straße!

Perfekt-Set »Straße«

Der Bau einer realistischen Modellstraße ist häufig eine große Herausforderung. Gerade die naheliegenden Lösungen führen oft nicht zum gewünschten Ergebnis. Dies gilt insbesondere für die Gestaltung von Kurven und Abzweigungen mit Fertigprodukten (wie z. B. Straßenband oder Straßenfolie). Im Perfekt-Set »Straße« finden Sie alle Produkte, die Sie benötigen, um Ihre persönliche Straße mit Kurven und Abzweigungen nach Belieben individuell zu gestalten.

Das NOCH Straßenbau-System bildet die Grundlage. Es besteht aus der speziellen Straßenbau-Strukturfarbe und dem Straßenbau-Farbroller. Die Straßenmarkierungen werden schließlich mit dem Start-Set Straßenmarkierung aufgebracht. Dem Perfekt-Set liegt eine ausführliche Video-Anleitung auf DVD bei. Damit gelingt Ihnen Ihr Projekt garantiert!

Voraussichtlicher Liefertermin: Oktober 2019



H0 TT N 60817 Perfekt-Set »Straße« **NEU**

Inhalt: Straßenbau-Strukturfarbe, Asphalt grau 250 ml (Art.-Nr. 60825)
 Straßenbau-Farbroller, 50 mm breit (Art.-Nr. 60829),
 Start-Set Straßenmarkierung beinhaltet:
 1 Kurvenlineal, 1 Straßenmarkierungs-Stift
 je 1 Straßenmarkierungs-Schablone Spur H0, TT, N (Art.-Nr. 60740)

Ab Oktober 2019
 bei ausgewählten
 NOCH Händlern verfügbar.
 Nähere Infos ab September 2019
 unter www.noch.de



Basteln Sie die perfekte Winter-Landschaft!

Perfekt-Set »Winter-Landschaft«

Der Bau von Winterlandschaften wird immer beliebter. Dennoch bestehen häufig Berührungsängste, da das Thema »Winter« für viele Bastler neu ist. Aber, was anfangs kompliziert aussieht, geht mit den richtigen Materialien leicht von der Hand. Und genau diese Materialien finden Sie im Perfekt-Set »Winter-Landschaft«.

Angefangen von der Gestaltung der Schneelandschaft mit weißen »Schneeflocken«, über das Modellieren von Schneeflächen und Schneehaufen bis hin zur Gestaltung von Eisflächen und Eiszapfen finden Sie im Set alle Artikel, die Sie für den Bau einer perfekten Winter-Landschaft benötigen. Dem Perfekt-Set liegt eine ausführliche Video-Anleitung auf DVD bei. Damit gelingt Ihnen Ihr Projekt garantiert!

Voraussichtlicher Liefertermin: Oktober 2019



Inklusive Gratis-DVD!

60815 Perfekt-Set »Winter-Landschaft«

Inhalt: Start-Set Schneeflocken beinhaltet: 50 g Schnee-Kleber
 25 g Schneeflocken und Gras-Spritzdose (Art.-Nr. 07065)
 Schnee-Paste, 250 ml (Art.-Nr. 08752)
 Eiskristall-Paste, 30 ml (Art.-Nr. 08754),
 Eiszapfen, 30 ml (Art.-Nr. 08756)(Art.-Nr. 60740)

NEU

Perfekt-Set »Winter-Landschaft«



Start-Set Schneeflocken: Mit diesem Set gelingt die Gestaltung einer winterlichen Landschaft. Die Schneeflocken werden mit der Gras-Spritzdose elektrostatisch aufgeflokt. Das Ergebnis: Eine seidenweiß schimmernde Schneefläche.



Schnee-Paste: Dieses flexibel einsetzbare Material ist der Alleskönner in der Gestaltung von Winter-Landschaften. Von schneebedeckten Hausdächern und Bäumen, über Schneehaufen und Schneemännern kann mit der Schnee-Paste nahezu jede Winter-Szene im Modell gestaltet werden.



Eiskristall-Paste: Die Eiskristall-Paste zaubert eine wunderschöne, kristallklar glitzernde Eisfläche auf nahezu jede Oberfläche. Die vielseitig einsetzbare Paste wird direkt auf Modellgewässern, Modellstraßen oder den Fensterscheiben der Modellhäuser und Modellfahrzeuge aufgebracht.



Eiszapfen: Die Eiszapfen-Masse wird direkt aus der Tube an Modelldächern, Brücken, Überhängen, Mauer etc. aufgebracht. Nach 2 – 3 Stunden trocknet die Masse kristallklar aus.

i Bastel-Tipp: Perfekt-Set »Winter-Landschaft«



Die im Perfekt-Set enthaltene Schnee-Paste eignet sich ideal, um den Untergrund mit Schneehaufen und Schneewehen zu modellieren.



Mit dem Schnee-Kleber, der Spritzdose und den Schneeflocken lässt sich darauf eine flauschige Schneedecke gestalten.



Die Eiszapfen können direkt aus der Tube an exponierten Stellen, z. B. Dächern, Überhängen und Brücken, angebracht werden.



Ein wahres Winterwunderland! Die Gestaltung gelingt mit dem NOCH Perfekt-Set sehr überzeugend.

Grüne Weihnachten!

Beleuchtete Weihnachtsbäume

Der Christbaum steht im Mittelpunkt jedes Weihnachtsfestes. Ob ein kleiner Baum im Wohnzimmer oder ein großer Baum auf dem Marktplatz mitten auf dem Weihnachtsmarkt: Sobald die Lichter angehen, ist weihnachtliche Stimmung garantiert. Die NOCH Weihnachtsbäume sind mit LEDs bestückt, die ein sehr angenehmes, warmes Licht ausstrahlen, ähnlich einer Lichterkette mit Glühbirnen.

Der Anschluss erfolgt an den Lichtstromausgang eines üblichen 16-V-Modellbahntrafos. Geeignet für Gleich- oder Wechselstromanschluss. Alternativ ist der Betrieb mit einem 12-V-Steckernetzgerät (500 mA, AC/DC) möglich.
Liefertermin: Bereits im Fachhandel erhältlich.



Info-Tipp: Weiße Weihnachten!

Die beleuchteten Weihnachtsbäume erhalten Sie auch als verschneite Tannen im NOCH Sortiment (Art.-Nr. 22110, 22120 und Art.-Nr. 22130)



HO TT N Z 22111 **NEU**
Beleuchteter Weihnachtsbaum grün, mit 10 LEDs, 5 cm hoch



O HO TT N 22121 **NEU**
Beleuchteter Weihnachtsbaum grün, mit 20 LEDs, 8 cm hoch



O HO TT 22131 **NEU**
Beleuchteter Weihnachtsbaum grün, mit 30 LEDs, 12 cm hoch

Auf dem Weihnachtsmarkt

Laser-Cut minis Weihnachtsmarkt-Eingangsbogen

Der reich verzierte Weihnachtsmarkt-Eingangsbogen ist aus Echtholz hergestellt und passt perfekt zu den Laser-Cut minis Weihnachtsmarktständen. Dem Eingangsbogen liegen Beschriftungen in den Sprachen Deutsch, Englisch, Französisch, Spanisch und Niederländisch bei.
Liefertermin: Bereits im Fachhandel erhältlich.

HO 14391 Weihnachtsmarkt-Eingangsbogen **NEU**
7,6 x 1 cm, ca. 7,9 cm hoch



Aus Echtholz!

LASER CUT
minis



Stille Nacht, heilige Nacht ...

Deko-Szene Weihnachts-Krippe

Die kleine Deko-Szene Weihnachtskrippe enthält eine fertig aufgebaute Laser-Cut minis Krippe sowie alle wichtigen Figuren. Mit der kleinen Deko-Szene können Sie Ihre Modell-Landschaft oder ein Diorama ausgestalten, oder es zur Weihnachtszeit einfach als Deko für die Fensterbank oder den Adventstisch nutzen.
Liefertermin: Bereits im Fachhandel erhältlich.

HO 12027 Weihnachts-Krippe **NEU**
7,5 x 3,5 cm, 7,5 cm hoch inklusive 8 Figuren



Der große Bastel-Spaß für jeden Tag im Advent!

Bastel-Adventskalender »Weihnachtsmarkt«

Vom 1. bis zum 24. Dezember enthält jedes Türchen chronologisch geordnet Bastel-Material, Laser-Cut minis, Figuren und Zubehör. Sie basteln damit jeden Tag ein Stückchen weiter! In 24 Tagen entsteht so ein kleiner, verschneiter Weihnachtsmarkt mit Buden, Krippe, Pyramide und jeder Menge Besucher.
Liefertermin: Bereits im Fachhandel erhältlich.



* Im Vergleich zum Kauf der einzelnen Artikel

Alles drin!
Preisvorteil über 20%!*
NEU



Inhalt:
- Bastel-Material: z. B. Schneeflocken, Eiszapfen und vieles mehr!
- 5 Laser-Cut minis Bausätze: z. B. Pyramide, Buden, Eingangsbogen
- 31 Figuren: z. B. Weihnachtsfiguren, Kinder im Schnee, Familie Meier im Winter
- 10 Schneetannen in verschiedenen Höhen
- Laser-Cut Klebstoff und ausführliche Anleitung
Hinweis: Den genauen Inhalt können Sie vollständig auf der Produktverpackung und im Internet auf www.noch.de einsehen.

HO 65590 Bastel-Adventskalender »Weihnachtsmarkt« **NEU**

Alle Jahre wieder ... Figuren-Adventskalender Spur HO, TT und N

Wie alle Jahre wird auch dieses Jahr im Oktober wieder ein neuer Figuren-Adventskalender erscheinen! Die Figuren im Adventskalender werden jedes Jahr neu zusammengestellt. Im Kalender befinden sich Modellfiguren, aber keine Winter- oder Weihnachtsfiguren. Außerdem wird der Adventskalender von einem neuen, wunderschönen Titelbild geziert! Sie dürfen gespannt sein!

Hinweis: Das neue Titelbild stellen wir im Oktober im Rahmen unserer Saison-Neuheiten vor. Wenn Sie immer top aktuell informiert sein wollen, melden Sie sich am besten noch heute auf www.noch.de zum E-Mail-Newsletter an. Damit verpassen Sie keine Neuigkeiten mehr!



Änderungen der Zusammenstellung, Farb- und Formvarianten vorbehalten.

Ab in den Urlaub!

Fokus-Thema 2019 »Fernweh«

2019 treibt uns das Fernweh um! Wir steigen in den Zug und fahren durch hügelige Landschaften unserem Urlaubsziel entgegen. Ganz entspannt bringt uns die Bahn ins Allgäu! In der Ferienpension »Edelweiß« finden wir während unseres Urlaubs ein tolles Quartier. Im angrenzenden Garten wird mit den Deko-Minis Gemüse angebaut – natürlich rein biologisch! Ein Tagesausflug führt uns in die umliegenden Berge. Nach einer ausgiebigen Wanderung über Wiesen und durch Tannenwälder erreichen wir das Gipfelkreuz und genießen das geniale Panorama. Anschließend kehren wir in die Christl-Hütte ein und stärken uns dort im Biergarten. Alle Anstrengungen sind vergessen, und weiter geht es mit dem Fahrrad in Serpentina die »perfekte« Straße hinab an den nahegelegenen See zum Baden und Erfrischen. Abends fallen wir müde aber glücklich ins Bett. Es war ein schöner Urlaubstag!

Ein tolles Bild unseres Strandausflugs finden Sie übrigens auf Seite 2 in diesem Prospekt!



- 1 **HO** 66405 **N** 63405
Ferienpension Edelweiß, Seite 36
- 2 **HO** 13221
Rote Beete und weitere Deko-Minis, Seite 6–7
- 3 **HO** 60325
Struktur-Platz »Marktplatz«, Seite 32
- 4 **HO** 66403
Christl-Hütte mit micro-motion Kellnerin
Seite 34–35
- 5 **HO** **TT** **N** 60817
Perfekt-Set »Straße«, Seite 18–19
- 6 60811
Perfekt-Set »Rechts & links der Gleise«
Seite 14–15
- 7 **O** **HO** **TT** **N** 60303
Knitterfelsen® »Großenediger«, Seite 26–27
- 8 **HO** **TT** 24640
Tannen und weitere Standard-Bäume
Seite 8–9
- 9 09237
Kies, Seite 11
- 10 07080
Wildgras in gedeckten Farben, Seite 12



Video-Clip

»Gipst Du noch oder knitterst Du schon?«

Knitterfelsen® – DAS Original aus Österreich!

Mit den Knitterfelsen® lassen sich im Handumdrehen super realistische Felspartien ganz einfach gestalten. Die fotorealistischen Felsen werden auf spezielles Papier gedruckt, das extrem stabil und gleichzeitig gut zu knittern ist. Beim Knittern nur keine Scheu: je öfter und konsequenter Sie knittern, desto feiner werden die Strukturen im Fels. Und das sieht richtig gut aus!

Der Einbau in die Landschaft ist denkbar einfach. Der geknitterte Papierbogen ist dreidimensional formbar und kann ganz leicht mit dem NOCH Landschaftsbau-Kleber (Art.-Nr. 61133) über einen bestehenden Unterbau geklebt werden.

Die NOCH Knitterfelsen® entstehen in Zusammenarbeit mit dem Modellbau-Atelier Andreas Dietrich in Österreich. Er erfand vor ein paar Jahren die Original-Knitterfelsen® und hat diese als Marke angemeldet.

Voraussichtlicher Liefertermin: März 2019

Produkt-Highlights:

- Super-einfache Anwendung
- Fotorealistische Optik
- Hochwertiges Spezialpapier
- Leichtbauweise
- Knitterfelsen® aus Österreich – DAS Original!



Sebastian Topp
Geschäftsführer
Mich fasziniert,
dass diese einfache
Anwendung zu einem derart
perfekten Ergebnis führt.



Bastel-Tipp:
Knitterfelsen®



1. Die Knitterfelsen® werden geknittert, geknüllt und geknautscht!



2. Dadurch entsteht eine leicht formbare, dreidimensionale Felsstruktur.



3. Die Felsteile werden Stück für Stück in die Landschaft eingebaut.



O HO TT N **60301 Knitterfelsen® »Großglockner«**
45 x 25,5 cm



O HO TT N **60302 Knitterfelsen® »Wildspitze«**
45 x 25,5 cm



O HO TT N **60303 Knitterfelsen® »Großvenediger«**
45 x 25,5 cm



O HO TT N **60304 Knitterfelsen® »Sandstein«**
45 x 25,5 cm



O HO TT N **60305 Knitterfelsen® »Seiser Alm«**
45 x 25,5 cm



Hintergrund-Info:
Modellbau-Atelier Andreas Dietrich



Andreas Dietrich befasst sich seit vielen Jahren vor allem mit der Erstellung von fotorealistischen Landschaftshintergründen für öffentliche und private Modellbahn-Anlagen. Vor einigen Jahren »erfand« er dann durch Zufall die »Knitterfelsen«: Ein Hintergrundbild mit viel Felsanteil kam damals nicht sauber aus dem Drucker und landete so abends zerknüllt im Papierkorb. Am nächsten Morgen wurde Andreas Dietrich durch den zerknitterten Ausdruck zu den Knitterfelsen® inspiriert. Obwohl es andere Hersteller gibt, die ähnliche Produkte anbieten, freuen wir uns,

In Kooperation mit:



mit Andreas Dietrich den Entwickler der Original-Knitterfelsen® für uns gewonnen zu haben. Als waschechter Österreicher hat er auch die entsprechende Ahnung von Bergen und Felsen und lässt bei Wanderungen durchs Gebirge kaum eine Möglichkeit aus, neue Felsformationen zu fotografieren.

Weitere Infos finden Sie auf: www.atelier-dietrich.at
Hinweis: Knitterfelsen® ist eine eingetragene Marke von Andreas Dietrich.

Grafik-Atelier Andreas Dietrich • Stöcklgras 30 • A-4910 Ried • www.atelier-dietrich.at • a.dietrich@atelier-dietrich.at



Günstig, einfach zu verarbeiten und realistisch geprägt!

3D-Kartonplatten

Die 3D-Kartonplatten werden auf starken Karton realistisch mattfarbig gedruckt und anschließend formgeprägt. Dadurch entstehen wunderschöne Oberflächen. Die Mauerplatten, Dachplatten und Holzplatten können ganz einfach mit einer Schere oder einem Bastelmesser zugeschnitten werden. Da sie aus hochwertigem Karton hergestellt sind, lassen sie sich biegen und mit der Heißklebepistole oder dem NOCH Landschaftsbau-Kleber (Art.-Nr. 61133) in der Landschaft befestigen.

So lassen sich z. B. Kunststoff-Brückenpfeiler realistisch verkleiden oder einfach Mauern und Portale aus Sperrholz- oder Spanplatten gestalten. Um Ihnen die Gestaltung der Tunnelportale zu vereinfachen, ist auf den Kartonplatten, die für Tunnelportale in Frage kommen, auf der Rückseite jeweils ein Schnittmuster für die Spurweiten HO, TT und N aufgedruckt.

Ihrer Fantasie sind keine Grenzen gesetzt!

Voraussichtlicher Liefertermin: März 2019




HO 56600 Verkaufs-Display 3D-Kartonplatten NEU
Inhalt: 120 Stück, sortiert



i Bastel-Tipp: 3D-Kartonplatten




Die 3D-Kartonplatten können ganz einfach mit einem Messer oder einer Schere zugeschnitten werden. Der Karton ist stabil, kann leicht gebogen und mit einem Bastel-Kleber (z. B. NOCH Landschaftsbau-Kleber Art.-Nr. 61133) festgeklebt werden. So entstehen im Handumdrehen individuelle Bauten.



HO 56605 3D-Kartonplatte »Ziegel« NEU
gelb-bunt, 25 x 12,5 cm



HO 56610 3D-Kartonplatte »Klinker« NEU
rot, 25 x 12,5 cm



HO 56613 3D-Kartonplatte »Klinker« NEU
gelb-bunt, 25 x 12,5 cm



HO 56640 3D-Kartonplatte »Bruchsteinmauer« NEU
bunt, 25 x 12,5 cm



HO 56664 3D-Kartonplatte »Bretterwand« NEU
25 x 12,5 cm



HO 56665 3D-Kartonplatte »Bretterwand« NEU
verwittert, 25 x 12,5 cm



HO 56670 3D-Kartonplatte »Dachziegel« NEU
rot, 25 x 12,5 cm



HO 56690 3D-Kartonplatte »Biberschwanz« NEU
rot, 25 x 12,5 cm



HO 56691 3D-Kartonplatte »Biberschwanz« NEU
grau, 25 x 12,5 cm



HO 56721 3D-Kartonplatte »Altstadtpflaster« NEU
25 x 12,5 cm



HO 56722 3D-Kartonplatte »Modernes Pflaster« NEU
25 x 12,5 cm



HO 56723 3D-Kartonplatte »Unregelmäßiges Pflaster« NEU
25 x 12,5 cm

Nachkolorieren war noch nie so einfach!

Patina-Marker

Die Patina-Marker machen das Nachkolorieren von Modellgebäuden und von Modell-Landschaften zum Vergnügen. Die genialen Marker haben zwei unterschiedliche Spitzen: Eine weiche Pinselspitze, die sich der Struktur anpasst, und eine breite für die Behandlung von Flächen.
Voraussichtlicher Liefertermin: Juni 2019

Produkt-Highlights:

- Farbe haftet auf nahezu jedem Untergrund wie Holz, Pappe, Gips, Kunststoff etc.
- Perfekt aufeinander abgestimmte Farben für eine realitätsnahe Koloration
- Zwei Spitzen für den feinen und den flächigen Auftrag der Farben
- Sehr ergiebig in der Anwendung



Patina-Marker für Modelle



61158 Patina-Marker für Modelle
 Inhalt: 6 Marker

NEU

Die Marker sind perfekt, um Kunststoffmodelle (Gebäude, Brücken, Waggons, Fahrzeuge etc.) oder Laser-Cut Gebäude zu altern und zu kolorieren. Das Ergebnis der farblichen Nachbehandlung wirkt dank der perfekt aufeinander abgestimmten Farben äußerst realistisch. Die Farbmenge kann durch die geniale Konstruktion der beiden Spitzen genau dosiert werden.

Patina-Marker für die Landschaft



61159 Patina-Marker für die Landschaft
 Inhalt: 6 Marker

NEU

Die innovativen Marker in fünf Naturfarben und einem Blender sind ideal für die finale Farbgestaltung von Landschaftselementen wie Felsen (Gips, Hartschaum, Papier etc.), Mauern (Hartschaum, Papier, Pappe etc.), Modellgewässern usw. geeignet. Die Anwendungsmöglichkeiten sind sehr vielfältig: Die Nachkoloration von Felsen, die Behandlung von Gewässeroberflächen, z. B. um einen Algenbewuchs zu imitieren, oder die Alterung von Straßen und Plätzen sind nur einige der Möglichkeiten. Dank des im Set befindlichen »Blender-Stiftes« ist auch ein nachträgliches Aufhellen bzw. Verwaschen des Farbauftrages möglich.

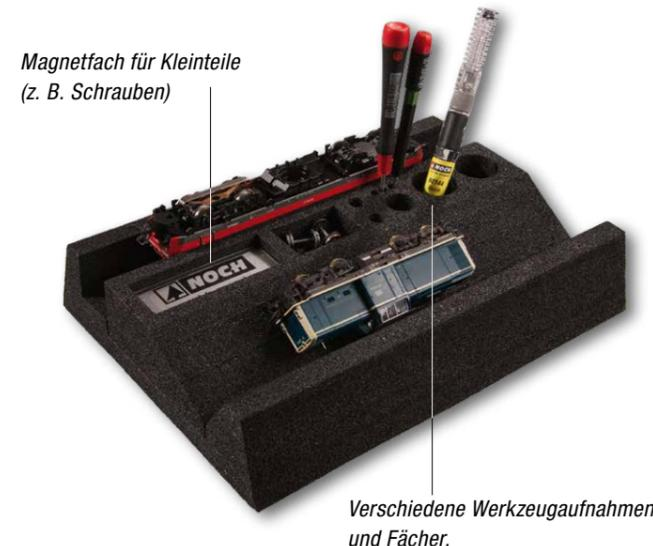


Gut gebettet!

PROFI-Lokliege


Von Profis für Profis entwickelt, das zeigt sich an den vielen Details dieser Lokliege. Die PROFI-Lokliege umfasst zwei Ausbuchtungen für Ihre Lokomotiven. In einer kann die Lok kopfüber in den weichen Schaumstoff eingeklemmt werden. Sie ist nun von unten bequem zu inspizieren und Getriebe und Achsen können leicht geölt werden. In der schrägen Ablage können Loks und Waggons seitlich oder schräg über Kopf platziert werden. So lassen sich Seitenwände reinigen, Motoren und Pleuelstange ölen sowie viele andere Servicearbeiten durchführen. Ergänzt werden die Lokliegen um verschiedene Fächer und Aussparungen, in denen Pinsel, Ölstift und Werkzeuge Platz finden. In den eingearbeiteten Fächern können Kleinteile und Schrauben abgelegt werden. Damit Kleinteile nicht verloren gehen können, ist eine magnetische Folie in einem Fach eingearbeitet. Daran haften z. B. kleinste Schraubchen.

Voraussichtlicher Liefertermin: Oktober 2019




Magnetfach für Kleinteile (z. B. Schrauben)

Verschiedene Werkzeugaufnahmen und Fächer.



HO TT 99355 PROFI-Lokliege



N Z 99352 PROFI-Lokliege

NEU



Läuft!

Modell- & Feinmechanik-Ölstift

Der innovative und patentierte Ölstift ist in seinem Design einem Schreibstift nachempfunden. Dadurch lässt er sich besonders gut halten. Das präzise Aufbringen eines Öltropfens wird damit deutlich einfacher als bei der Verwendung eines herkömmlichen Ölers.

Das speziell für Modellbauer und Feinmechaniker entwickelte Öl ist säure- und harzfrei. Es zeichnet sich durch eine perfekt auf die Anforderungen des Modellbaus abgestimmte Viskosität aus. Ideal geeignet zum Ölen von Lokomotiven, Waggons, Getrieben, Funktionsmodellen, RC-Modellfahrzeugen, Slotcars und anderen Feinmechanik-Artikeln.

Voraussichtlicher Liefertermin: April 2019



60144 Modell- & Feinmechanik-Ölstift
 12 ml

NEU



Realistischer geht es nicht!

Struktur-Plätze HO




Nachdem wir im Jahr 2018 die neuen Struktur-Straßen und -Plätze vorgestellt haben, freuen wir uns, das Sortiment mit zwei weiteren Plätzen abzurunden. Die Struktur-Plätze werden auf Basis eines dünnen Trägergewebes aus den natürlichen Rohstoffen Quarzsand und Gesteinsmehl hergestellt.

Wichtiger Hinweis: Verarbeiten Sie die Plätze nicht unter 15°C. Bruchgefahr!

Voraussichtlicher Liefertermin: Juni 2019

Highlights der Struktur-Straßen und -Plätze:

- Naturrealistisches Aussehen durch Verwendung natürlicher Rohstoffe
- Hohe UV-Beständigkeit
- Hohe Flexibilität durch dünnes Trägergewebe
- Einfach zu verarbeiten



HO 60325 Struktur-Platz »Marktplatz« NEU
15,5 cm breit, 21 cm lang



HO 60326 Struktur-Platz »Dorfplatz« NEU
15,5 cm breit, 21 cm lang



Bastel-Tipp: Struktur-Straßen und -Plätze

Hinweis: Die komplette Produktlinie finden Sie auf www.noch.de oder im NOCH Katalog.



Der Schutzrand des Struktur-Platzes wird mit einem Cutter oder einer Schere abgeschnitten. Der Struktur-Platz wird aufgelegt und grob zugeschnitten.



Auf den Untergrund wird mit einem Spachtel Klebstoff aufgetragen. Wir empfehlen die Verwendung von UHU® POR.



Der Struktur-Platz wird in das Klebebett eingedrückt und dem Untergrund angepasst. Für die farbliche Nachbehandlung sind alle lösungsmittelfreien Farben geeignet.



Jürgen Hauser
Prokurist
Immer wieder faszinierend, wie realistisch der NOCH Hartschaum wirkt!

Faszinierend, wie im Original!

Kapellenruine HO und Friedhof N aus Struktur-Hartschaum



Wir freuen uns sehr, dass wir Manfred Luft erneut gewinnen konnten, uns zwei wunderbare Modelle zu erstellen. Das Jahr 2019 bringt eine hübsche kleine Kapellenruine für die Spur HO und einen attraktiven Friedhof für die Spur N.

Beide Modelle werden aus dem bekannt hochwertigen NOCH Struktur-Hartschaum hergestellt und sind aufwändig handkoloriert.

Voraussichtlicher Liefertermin: August 2019



HO 58611 Kapellenruine NEU
10,5 x 6,7 cm, 6,7 cm hoch



N 58612 Friedhof NEU
16,5 x 11,5 cm, 4,0 cm hoch



Hintergrund-Info:



In Kooperation mit:

Modellbau Luft

Wer an Gips-Modelle denkt, denkt an Modellbau Luft. Manfred Luft ist ein Gips-Künstler, der immer wieder mit hochwertigen Modellen für Begeisterung sorgt. Bereits seit 28 Jahren entstehen in seinem Atelier Kleinseriengebäude, Einzelanfertigungen und Urmodelle für Firmen und Endverbraucher. Überwiegend in Handarbeit wachsen so krumme Hütten, alte Häuschen, halb zerfallene Burgen und Tropfsteinhöhlen heran.

Im NOCH Sortiment finden Sie inzwischen vier Modelle, die seine Handschrift tragen: Zwei HO Burgruinen (Art.-Nr. 58600 und 58605) sowie die beiden Produkte (Burgruine Art.-Nr. 58609 und den Grusel-Friedhof Art.-Nr. 58585). Besuchen Sie die Website von Modellbau Luft und lassen Sie sich von der Modellvielfalt dieses außergewöhnlichen Künstlers begeistern. Weitere Infos zu Modellbau Luft finden Sie auf www.modellbauluft.de.

Modellbau Luft • Steinäckerweg 5 • D-89173 Lonsee • www.modellbauluft.de • kontakt@modellbauluft.de



Made in Germany



360°-Ansicht



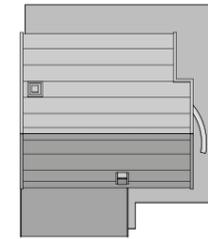
Video-Clip



Thomas Schröder
Betriebsleiter

Was gibt es
Schöneres, als auf
so besondere Art und Weise ein
leckeres Bier gereicht zu
bekommen! Hhhmm!

Christl bringt, angetrieben durch einen Servo, den Lokführern im Vorbeifahren ihr Bier ans Gleis.



14,2 cm x 12,4 cm
6,5 cm hoch

LIMITED
1000
EDITION



H0 66403 Christl-Hütte mit micro-motion Kellnerin
14,2 x 12,4 cm, 6,5 cm hoch

NEU



Wie im Original: Der Laser-Cut Bausatz ist seinem Vorbild bis ins kleinste Detail nachempfunden.

i Hintergrund-Info:
Zeitgeist Models

In Kooperation mit:

ZEITGEIST
MODELS



In Zusammenarbeit mit Zeitgeist Models, einer jungen und innovativen Firma, entstand das Modell der Christl-Hütte. Eine original »AEG Berglok 11« mit passendem Personenwagen aus den 1950ern bis 1960ern finden Sie bei Zeitgeist Models im Programm. Sie wird voraussichtlich ab 1. Quartal 2019 verfügbar sein. Weitere Infos finden Sie auf www.zeitgeist-models.eu

Die Zugspitzarena – damals wie heute eine faszinierende Welt!

Laser-Cut Bausatz Christl-Hütte mit micro-motion Kellnerin



Die Christl-Hütte steht direkt an der Strecke der Zugspitzbahn zwischen Grainau und Eibsee. Die Hütte wurde um 1900 als Jagdhütte erbaut. Ab ungefähr 1951 wurde sie bewirtschaftet und war dadurch ein beliebtes Ausflugsziel für Touristen und Einheimische. Der Biergarten war gut besucht! Eine Besonderheit ist die Zahnrad-Strecke, die direkt vor dem Haus vorbei führt: als die Strecke mit der ersten Generation der E-Loks befahren wurde, waren diese an dieser Stelle aufgrund der massiven Steigung so langsam, dass die Bedienung der Christl-Hütte auf der Durchfahrt dem Lokführer ein Bier auf die Lok reichen konnte. Das »Leergut« wurde dann auf der Rückfahrt wieder abgegeben. Sicherheitstechnisch heute undenkbar, haben die Lokführer auf ihren

Loks so Sommer wie Winter allen Widrigkeiten getrotzt und Touristen Richtung Eibsee und folgend auf die Zugspitze, Deutschlands höchsten Berggipfel, gefahren. Heute steht die Hütte zwar noch, sie ist aber seit den 1970er Jahren nicht mehr bewirtschaftet.

Der Modellbausatz enthält einen Servo sowie eine anschlussfertige Elektronik, die die Kellnerin steuert. Diese kommt aus der Christl-Hütte, läuft ihren Weg bis zu den Gleisen und verschwindet nach der kurzen Übergabe des Biers wieder im Inneren der Hütte. Ein echtes Highlight auf Ihrer Modellbahn-Anlage!

Das Modell ist auf 1.000 Stück limitiert. Ein nummeriertes Zertifikat, eine Anleitung sowie passender Spezialkleber liegen bei.

Voraussichtlicher Liefertermin: Oktober 2019

Machen Sie Ihre Modell-Szene komplett!

Geeignetes Zubehör von NOCH



H0 15832 Biergarten



H0 15857 Tanzende



H0 15873 Wanderer



H0 14817 Biergarten-Zubehör
Inhalt: 12 Bierbänke, 6 Biertische, 3 Schirme



360°-Ansicht

Mike Lopes
Produktion und
Haustechnik
Da bekommt man
doch gleich Lust, Urlaub in den
Bergen zu machen!

Urlaub in den Bergen!

Laser-Cut Bausatz Ferienpension »Edelweiß«



In der Pension, die in einem alten Bauernhaus eingerichtet wurde, lässt es sich aushalten! Das Gebäude wurde liebevoll restauriert. Besonders hübsch sind die Holzarbeiten an den Giebeln. Die bunten Fensterläden, Balkone und Blumenkästen geben den Ferienwohnungen einen tollen Charme. Von hier aus unternehmen die Urlauber Wanderungen in die Berge, an Seen oder genießen den Tag in einem nahen Biergarten.

Der Laser-Cut Bausatz enthält einen reichhaltigen Deko-Bogen mit verschiedenen Landesflaggen und Namen für die Pension zur Auswahl. Ein Werbeschild sowie ein Fahnenmast gehören ebenso wie eine ausführliche Bauanleitung und Laser-Cut Spezialkleber zum Lieferumfang.
Voraussichtlicher Liefertermin: September 2019



H0 66405 Laser-Cut Bausatz Ferienpension »Edelweiß«
15,7 x 13 cm, 9,6 cm hoch

NEU

N 63405 Laser-Cut Bausatz Ferienpension »Edelweiß«
8,5 x 7,1 cm, 5,2 cm hoch

NEU



Spur H0
15,7 x 13 cm
9,6 cm hoch

Spur N
8,5 x 7,1 cm
5,2 cm hoch

Diese kleinen Highlights finden überall noch einen Platz!



Laser-Cut minis H0 und N




Die erfolgreiche Laser-Cut minis Serie ist ein fester Bestandteil im NOCH Sortiment. Wir freuen uns, diese Serie wieder um ein paar echte Highlights zu erweitern!

Eine Besonderheit ist das Biwak »Jubiläumsgrat«. Dieses steht auf dem Jubiläumsgrat zwischen Zugspitze und Alpspitze auf 2.684 Metern.

Die neue Biwakschachtel bietet seit 2011 bis zu 12 Bergsteigern Schutz in alpinen Notlagen. Gemeinsam mit den NOCH Bergsteigern (Art.-Nr. H0: 15871, N: 36871) lassen sich so tolle Szenen in Ihrem Modellgebirge gestalten.

Voraussichtlicher Liefertermin: Oktober 2019



Monica Fuchs
Grafik
Mein nächstes Ziel
steht fest. Auf zum
Biwak auf dem Jubiläumsgrat!

H0 14238 Biwak »Jubiläumsgrat«
5,8 x 3,1 cm
3,6 cm hoch

NEU

N 14694 Biwak »Jubiläumsgrat«
3,1 x 1,7 cm
1,9 cm hoch

NEU




H0 14260 Strandbar
7,6 x 5 cm
4,9 cm hoch

NEU



H0 14261 Umkleidekabinen
Einzelkabine:
2,5 x 2,5 cm, 3,5 cm hoch
Doppelkabine:
4,2 x 2,5 cm, 3,5 cm hoch

NEU



H0 14301 Betongitterplatten
15 Stück mit je 1,6 x 1,2 cm
21 Stück mit je 1,2 x 1,2 cm
0,8 cm hoch

NEU

N 14621 Betongitterplatten
15 Stück je 0,9 x 0,6 cm
21 Stück je 0,6 x 0,6 cm
je 0,8 cm hoch

NEU



H0 14227 Rasensteine
2 Platten mit je 126 Rasesteinen
0,7 x 0,5 cm, 0,1 cm hoch

NEU



N 14611 Grabsteine
10 Stück

NEU


Rechts und links der Spur 0 Gleise ...



Laser-Cut Bausätze



Da sich die Spur 0 immer größerer Beliebtheit erfreut, möchten wir mit den Laser-Cut Bausätzen den Fans dieser tollen Spur viele Gestaltungsmöglichkeiten eröffnen. Die Laser-Cut Bausätze entstehen aus hochwertigem Karton. Durch das Lasern erhält dieser eine natürliche Alterung im Produktionsprozess. Dadurch wirken die Modelle realistischer als Kunststoff-Modelle.



0 67100 Kilometersteine
20 Steine mit je ca. 0,9 x 0,4 cm, 0,3 cm hoch

NEU



0 67104 Gleisübergang
5 teilig, insgesamt 17,4 x 8 cm, 0,1 cm hoch

NEU



0 67105 Bahnübergang Holzbohlen
16 cm x 11,5 cm, 0,1 cm hoch

NEU



0 67110 Signalfersprecher
3,2 x 3,2 cm, 5,5 cm hoch

NEU

3D minis



Die beliebten 3D minis halten nun auch in Spur 0 Einzug. Die einzigartige Detaillierung wird durch eine hochwertige Handbemalung und Alterung abgerundet.

Damit sind die 3D minis direkt einsetzbar und bereichern jedes Spur 0 Diorama bzw. Modellbahn-Anlage.

Voraussichtlicher Liefertermin: November 2019



0 13500 Weichenspannwerk
5,3 x 1 cm, 5 cm hoch

NEU



0 13501 Signalspannwerk
7,8 x 1 cm, 5,8 cm hoch

NEU



0 13510 Rollenhalter-Set
Inhalt: 1 Druckrollenkasten: 1,1 x 1,2 cm, 1,2 cm hoch
2 Rollenhalter einfach: 1 x 0,5 cm, 1,6 cm hoch
2 Rollenhalter doppelt: 1,1 x 0,8 cm, 1,6 cm hoch
1 Meter Seilzug

NEU



0 13520 Indusi-Gleismagnet
5 Stück, 1,9 x 0,8 cm, 0,4 cm hoch

NEU

Info-Tipp: Passendes Zubehör

Den passenden PROFI-Gleisschotter für Spur 0 finden Sie auf Seite 11.



0 67111 Streckenhäuschen
12,4 x 9,1 cm, 8,9 cm hoch

NEU



0 13521 Sprechstellen-Set
Inhalt: 3 Sprechstellen zur Wandmontage: 0,5 x 0,4 cm, 1,8 cm hoch
2 Sprechstellen auf Sänder: 0,5 x 0,4 cm, 3,6 cm hoch

NEU



0 13526 Hemmschuh-Set
Inhalt: Ständer mit 3 Hemmschuhen
4 Hemmschuhe einzeln: 1,6 x 0,3 cm, 0,5 cm hoch
1 Hemmschuhständer: 2,4 x 0,5 cm, 4,6 cm hoch

NEU

Änderungen der Zusammenstellung, Farb- und Formvarianten vorbehalten.

Neuheiten 2019

Dekorieren, schmücken, basteln!

Die NOCH Modellbau-Produkte eignen sich nicht nur für Modellbahner: NOCH kreativ wendet sich mit der Website www.noch-kreativ.de vor allem an kreative Mädels und Frauen. Basteln und dekorieren abseits der Modellbahn lautet das Motto!

Die Mini-Figuren lassen sich ja zum Beispiel nicht nur auf der Modellbahn einsetzen, auch als Deko oder Fotomodels machen sie richtig was her! Perfekt geeignet sind die Minis auch zum Gutscheinstbasteln oder anlassbezogenem Verzieren von Geschenken.

Auf der Website haben wir zusammen mit einigen kreativen Bloggerinnen bereits eine tolle Auswahl an Anregungen und Inspirationen zu den verschiedensten Bastel-Anlässen gesammelt und ständig kommen neue Ideen und Bastel-Tipps dazu!

Schau also gleich mal auf der Seite von NOCH kreativ vorbei und melde Dich zum Newsletter an, damit Du keine neue Bastel-Idee mehr verpasst!

Bastel-Tipp „Marmeladengläser verzieren“

Ein süßer Gruß für die Lieben! So ein tolles Mitbringsel wünscht sich doch jeder, oder? Und es ist ganz einfach zu gestalten! Los geht's:

Einkaufsliste

- Marmeladenglas mit Marmelade (ein Rezept findest Du auf unserer Website www.noch-kreativ.de)
- Klebepistole
- Mini-Figuren
- Deko-Bäumchen
- Grasbüschel und Zaun
- Anhänger und Schleifenband

Das benötigst Du



Direkt zum Bastel-Tipp



1: Mit der Klebepistole klebst Du ein Deko-Bäumchen auf den Deckel.



2: Anschließend dekorierst Du um den Baum herum mit Figuren und Grasbüscheln.



3: Noch ein Mini-Zaun...



4: ...und Schleifen mit Anhänger dran! Fertig ist der „süße Gruß“.



Bastel-Tipp „Deko zu Ostern und Frühling“

Die Mini-Figuren in Wachteleier dekorieren - fertig ist eine klasse Oster-Dekoration für Deine Frühlingsblumen.



Bastel-Tipp „Deko zu Weihnachten und Advent“

Gestalte Mini-Schneelandschaften mit Deko-Bäumchen und Mini-Figuren auf Deiner Fensterbank!



Idee „Makro-Fotografie“

Makro-Fotografie ist ein absolutes Trend-Thema! Auf unserer Website haben wir ein paar tolle Ideen und wunderschöne Fotos.





Limitierte Auflage!

N RhB Ge4/4 II Rhätische Bahn Mehrwecklokomotive

Was 1889 mit der Eröffnung der Strecke von Landquart nach Klosters begann, ist heute ein 384 Kilometer langes Streckennetz, welches sich einzigartig in die alpine Landschaft einfügt. Die Albula- und Berninastrecke gehören seit 2008 zum UNESCO Welterbe. 2019 wird die Rhätische Bahn 130 Jahre alt und KATO/NOCH freuen sich bereits

im 6. Jahr über all die alten und neuen RhB-Enthusiasten der Spur N, die auch dieses Jahr auf ihre Kosten kommen werden. Bereits heute dürfen wir Ihnen diese beiden neuen und exklusiven Ge 4/4 II Werbeloks vorstellen.

Voraussichtlicher Liefertermin: Februar 2019

Modelleigenschaften:

- Befahrbarer minimaler Radius: R150
- Befahrbare Steigung: 5 %
- Frontbeleuchtung in Fahrtrichtung
- Kurzkupplung montiert (Spur N-Kupplung beigelegt)
- DCC friendly – z. B. Digitalisierung mit Tauschplatine von Digitrax (nicht im Lieferumfang enthalten)

Ge 4/4 II Lokomotive		
Art.-Nr.	Art.-Bezeichnung	Spur
7074050	Bonaduz #623 Werbelok – 125 Jahre RhB –	N
7074052	Bergün #618 Werbelok »Edelweiss«	N
70DN63K4A	DCC Decoder – Tauschplatine von Digitrax	N

KATO RhB – was ist in Planung?

Natürlich haben wir die vielen tollen Vorschläge von Ihnen u.a. zum Ausbau der Rhätischen Bahn nicht vergessen und arbeiten derzeit mit KATO an weiteren interessanten Neuheiten. Tragen Sie sich deshalb

gleich auf www.kato-unitrack.de in den Newsletter ein, damit Sie direkt erfahren, was es Neues gibt.



Fotos mit freundlicher Genehmigung der Firma BEMO Modelleisenbahnen.



Vorstädtischer Bahnsteig DX Serie

Vorstädtischer Bahnsteig DX Serie

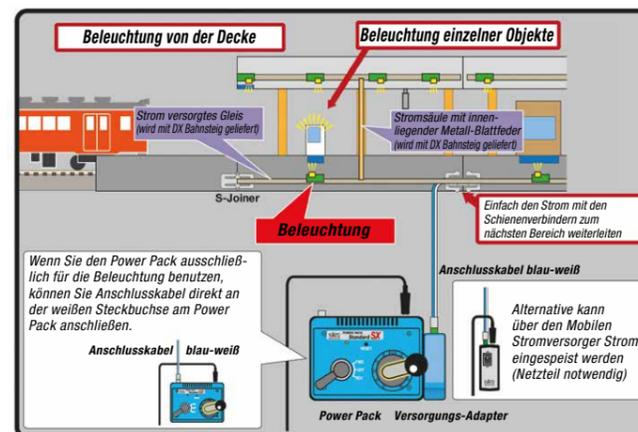
Schon in Kürze sind die neuen, modernen Vorstadt-Bahnhöfe verfügbar, die nicht nur in neuem Design glänzen, sondern zusätzlich auch noch beleuchtet werden können, um eine beeindruckende, abendliche Bahnsteig-Atmosphäre nachzubilden. Natürlich können die alten Bahnhöfe, die dann zukünftig aus dem Sortiment fallen, mit den neuen Vorstadt-Bahnhöfen kombiniert werden.

Voraussichtlicher Liefertermin: Februar / März 2019

Vorstädtischer Bahnsteig DX Serie		
Art.-Nr.	Art.-Bezeichnung	Spur
7023150	Vorstädtischer Bahnsteig DX A – zweiseitig –	N
7023151	Vorstädtischer Bahnsteig DX B – zweiseitig –	N
7023152	Vorstädtischer Bahnsteig DX Endstücke (2 Stk.)	N
7023153	Vorstädtischer Bahnsteig DX A – einseitig –	N
7023154	Vorstädtischer Bahnsteig DX B – einseitig –	N
7023160	Vorstädtischer Bahnsteig Set DX – zweiseitig –	N
7023161	Vorstädtischer Bahnsteig Set DX – einseitig –	N
7023163	Bahnsteigabtrennung mit 4 Türen (bei sechs Personenwagen werden 2 Sets benötigt)	N
7023000	DX Beleuchtungsset für Vorstädtischen Bahnsteig DX Inhalt: Lichtplatine (PCB) x 10 Stk., Halterung (leitend) x 20 Stk.	N



Anwendung Beleuchtungs-Bausatz



Wenn Sie den Power Pack verwenden möchten, benötigen Sie:

- 7077508 Anschlusskabel*
- 7078522 Versorgungsadapter*

Zum Schalten der Bahnsteigbeleuchtung empfehlen wir den ...

- 7024850 Stromschalter*

*gesondert im Verkauf erhältlich



N GE ES44AC

GE ES44AC

Die von der GE Transportation Systems gebaute ES (Evolution Series) Lokomotive wurde unter Einhaltung der Tier 2 Emissionsnorm der US Umweltbehörde (EPA) entwickelt, die 2005 in Kraft trat. Die Evolution Serie ist mit AC Traktionsmotoren ausgestattet und wird über neu entwickelte GEVO-12 Zwölfzylinder angetrieben. Damit erreichen sie dieselbe Leistung wie die 16 Zylinder AC4400CW Maschinen, allerdings mit weniger Emission und Kraftstoffverbrauch. Ein überarbeiteter Luft-Luft-Wärmetauscher, der einen deutlich »überdimensionierten« Kühler benötigt, ist der »Hingucker« der ES44AC.

Voraussichtlicher Liefertermin: Juni 2019

GE ES44AC		
Art.-Nr.	Art.-Bezeichnung	Spur
701768930	BNSF »Swoosh« #5873	N
701768931	BNSF »Swoosh« #5931	N
701768932	Union Pacific #5380	N
701768933	Union Pacific #5467	N
701768934	Canadian Pacific #8700	N
701768935	Canadian Pacific #8743	N
701768930DCC	BNSF »Swoosh« #5873 mit TCS Decoder	N
701768931DCC	BNSF »Swoosh« #5931 mit TCS Decoder	N
701768932DCC	Union Pacific #5380 mit TCS Decoder	N
701768933DCC	Union Pacific #5467 mit TCS Decoder	N
701768934DCC	Canadian Pacific #8700 mit TCS Decoder	N
701768935DCC	Canadian Pacific #8743 mit TCS Decoder	N

EMD SD70ACe

Die SD70ACe ist die neueste Lokomotive aus der EMD Serie, eine Weiterentwicklung der SD70MAC, wobei der Kühler eher an die der SD80/90 erinnert. Die SD70ACe mit ihren 4300 PS wurde entwickelt, um die aktuellen Emissionsnormen der US Umweltbehörde zu erfüllen. Die Union Pacific hat derzeit die größte Bestellung für diese Maschinen laufen. Bereits 6 »Heritage« Sondermodelle mit Betriebsnummern des Übernahme-Jahres in die UP Flotte wurden als Zeichen des Respekts produziert. KATO USA legt die UP »The Spirit« sowie »George Bush 41« Maschinen aufgrund der hohen Nachfrage nochmals auf.

Voraussichtlicher Liefertermin: Juli 2019



N Union Pacific »The Spirit« #1943



N Union Pacific »George Busch 41« #4141

EMD SD70ACe		
Art.-Nr.	Art.-Bezeichnung	Spur
701761943	Union Pacific »The Spirit« #1943	N
701768411	Union Pacific »George Bush 41« #4141	N
701761943DCC	Union Pacific »The Spirit« #1943 mit TCS Decoder	N
701768411DCC	Union Pacific »George Bush 41« #4141 mit TCS Decoder	N



»Revaty« Tobu Limited Express 500		
Art.-Nr.	Art.-Bez.	Spur
7297842	Revaty Kegan (3 car Set)	Z
7297843	Revaty Aizu (3 car Set)	Z
7297806	Revaty Starter Set	Z

»Revaty« Tobu Limited Express 500

Seit 21. April 2017 fährt ein neuer, elektrischer Triebzug als Limited Express Service für den privaten Betreiber Tobu Railway in Japan. Insgesamt 8 dreigliedrige Tobu 500 Triebzüge (also 24 Wagen) mit dem Markennamen »Revaty« wurde von Kawasaki Heavy Industries gebaut.

Idee dieser dreigliedrigen Züge ist die Möglichkeit, z. B. zwei Züge miteinander zu verbinden bzw. diese zu trennen, je nach Anforderung der Strecke bzw. dort, wo sich die Strecke teilt. Dies ermöglichte Tobu, das Streckennetz um weitere interessante Reiseziele auszubauen wie z. B. Nikko und Kinugawa Onsen. Somit können Reisende jetzt von Asakusa in Tokio direkt in die Aizu Region in Japans Norden fahren und müssen nicht einmal den Zug wechseln.

Rokuhan hat zwei dieser dreigliedrigen Triebzüge umgesetzt: den Revaty Kegan und den Revaty Aizu Tobu Limited Express sowie ein Revaty Starter Set.

Modell-Eigenschaften:

- Kegan: Bedruckt als 501er Zugbildung
- Aizu: Bedruckt als 502er Zugbildung
- Beide Sets können mit dem Starter Set Revaty betrieben werden
- Beide Endwagen haben Dummy-Kupplungen als Standardausstattung
- Kegan und Aizu haben Faltenbalge und Arnold Kupplungen im Zubehör-Set, sodass beide miteinander verbunden werden können
- Kegan und Aizu haben unterschiedliche Etikettenbogen
- Minimum Radius für einen Triebzug ist R95mm
- Minimum Radius für 2 verbundene Triebzüge ist R145mm
- Fahrtrichtungsbeleuchtung kann ein- bzw. ausgeschaltet werden, wenn Sie die beiden Triebzüge zusammen fahren lassen wollen
- Passende Innenbeleuchtung (nicht im Lieferumfang enthalten):
7297432 für die Endwagen (2 Stk. pro Zug)
7297409 für den Mittelwagen (1 Stk. pro Zug)

Starter-Set Spezifikationen:

- Tobu 500 Type Revaty Limited Express (3 Wagen inkl. 1 Motorwagen)
- RC02 Fahrregler inkl. Anschlusskabel (1 Stk.)
- Aufgleishilfe (1 Stk.)
- Gleis gerade, 220mm (4 Stk.)
- Gleis gebogen R170-30 (8 Stk.)
- Zubehör-Beutel

Liefertermin: Bereits im Fachhandel erhältlich.



HO USA Remo HO 457 EMD GP7/9 Diesellokomotive DCC-Ready

EMD GP7/9 Diesellokomotive

1949 brachte die EMD die GP7 in den Verkehr. Das Design entsprach den bekannten Rangierloks, allerdings mit einer kurzen Haube anstatt eines Führerstandes am Ende der Lok. Ebenso hatte die Haube die volle Aufbauhöhe, um die Dieselmotoren und die mechanischen sowie elektrischen Komponenten unterzubringen. Mit der GP9 und dessen 1750 PS wurde die GP7 1954 durch die EMD aufgerüstet. Erst bei späteren Versionen konnte man außen einen Unterschied der beiden Maschinen erkennen. Viele Bahngesellschaften bauten in späteren Jahren die bestehenden GP7/9 Maschinen für einen weitergehenden Einsatz um, da es oftmals günstiger war als neue Maschinen zu kaufen.

Voraussichtlicher Liefertermin: Dezember 2019

EMD GP7/9 Diesellokomotive			
Art.-Nr. ohne Sound	Art.-Nr. mit Sound	Art.-Bezeichnung	Spur
75G64088	75G64288	GP7, MP #165	HO
75G64089	75G64289	GP7, MP #168	HO
75G64090	75G64290	GP7, MP #1600	HO
75G64091	75G64291	GP7, MP #1603	HO
75G64130	75G64230	GP7, SLSF #579	HO
75G64131	75G64231	GP7, SLSF #594	HO
75G64132	75G64232	GP7, SLSF #612	HO
75G64133	75G64233	GP7, SLSF #617	HO
75G64134	75G64234	GP7, QAP #546	HO
75G78108	75G78208	GP7, PRR #8547	HO
75G78109	75G78209	GP7, PRR #8548	HO
75G78110	75G78210	GP7, PRR #8549	HO
75G78111	75G78211	GP7, PRR #8550	HO
75G78112	75G78212	GP9, PRR #7178B	HO
75G78113	75G78213	GP9, PRR # 7197B	HO
75G78114	75G78214	GP9B, PRR #7200B	HO
75G78115	75G78215	GP9B, PRR #7201B	HO
75G62848	75G62948	GP9 Canadian National #4404	HO
75G62849	75G62949	GP9 Canadian National #4409	HO
75G62850	75G62950	GP9 Canadian National #4418	HO
75G62851	75G62951	GP9 Canadian National #4422	HO
75G78100	75G78200	GP9 Union Pacific #143	HO
75G78101	75G78201	GP9 Union Pacific #168	HO
75G78102	75G78202	GP9 Union Pacific #170	HO
75G78103	75G78203	GP9 Union Pacific #201	HO
75G78104	75G78204	GP9B Union Pacific #130B	HO
75G78105	75G78205	GP9B Union Pacific #158B	HO
75G78106	75G78206	GP9B Union Pacific #177B	HO
75G78107	75G78207	GP9B Union Pacific #190B	HO
75G78116	75G78216	GP9 Southern Pacific / Black Widow #5629	HO

Weitere Bahngesellschaften / Betriebsnummern auf Anfrage.



GP7, MP #165



GP7, SLSF #579



GP7, QAP #546



GP7, PRR #8547



GP9, PRR #7178B



GP9 Canadian National #4404



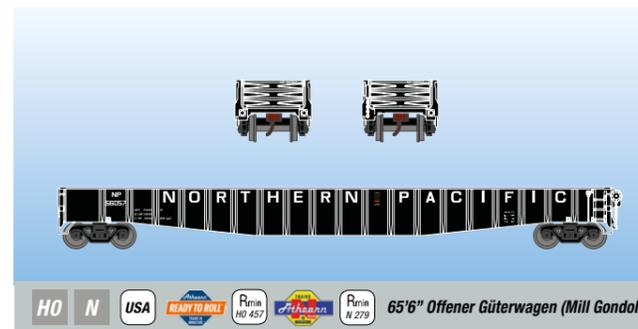
GP9 Union Pacific #143



GP9B



GP9 Southern Pacific / Black Widow #5629



HO N USA READY TO ROLL Remo HO 457 Athenas Remo N 279 65'6" Offener Güterwagen (Mill Gondola)

Geschichtlicher Hintergrund:

In den 1940er Jahren baute die General American diesen extralangen und vielseitigen, offenen Güterwagen (Mill Gondola) für die Stahlindustrie. Die extrem stabile Konstruktion der Wagen erlaubte ein hohes Zuladegewicht und hatte den Vorteil der einklappbaren Stirnseiten, was den Transport von extralangen Gütern über das Längenmaß des Wagens hinaus ermöglichte. Bei einem solchen Transport mussten beidseitig Flachwagen an die Mill Gondola gekuppelt werden, um den stirnseitig überhängenden Gütern genug Platz zu verschaffen.

Voraussichtlicher Liefertermin: Dezember 2019

Offener Güterwagen (Covered Hopper)			
Art.-Nr. Spur HO	Art.-Nr. Spur N	Art.-Bezeichnung	Spur
7528219	7525390	TLDX Harmon Grain #7223	HO/N
7528220	7525391	3er-Set TLDX Harmon Grain	HO/N
7528221	7525392	MRL Grey #45010	HO/N
7528222	7525393	3er-Set MRL Grey	HO/N
7528223	7525394	Pilsbury #6741	HO/N
7528224	7525395	3er-Set Pilsbury	HO/N
7528225	7525396	ATSF Early #307749	HO/N
7528226	7525397	3er-Set ATSF Early	HO/N
7528227	7525398	BN Late #455577	HO/N
7528228	7525399	3er-Set BN Late	HO/N
7528229	7525400	CNW Green #170060	HO/N
7528230	7525401	3er-Set CNW Green	HO/N
7528231	7525402	UP Shield #81588	HO/N
7528232	7525403	UP Shield #81742	HO/N
7528233	7525404	UP Shield #81854	HO/N
7528234	7525405	3er-Set UP Shield	HO/N
7528235	7525406	WC #82017	HO/N
7528236	7525407	3er-Set WC	HO/N



REA



Builders Emporium



Fletcher's Feed & Farm Supply

Maintenance of Way



Wickers Lumber

Ford Motor Company



Red

Light Blue & White



N Athenas PS 4427 Schüttgutwagen (Covered Hopper)

Geschichtlicher Hintergrund:

Durch das durchdachte Design der PS-2 Schüttgutwagen dominierte Pullmann-Standard den Markt in den 1950er Jahren. 1964 wurde dann die neue Wagen-Generation mit einer Kapazität von 4427 Kubik-Fuß eingeführt. PS reagierte damit auf die gestiegene Nachfrage für mehr Transportkapazität, da der bisherige Warenverkehr mit 40' Box Car »Signode Grain Door« seine Kapazitätsgrenze erreicht hatte. Die Wagen waren jahrzehntelang auf den nordamerikanischen Linien zu finden.

Voraussichtlicher Liefertermin: Dezember 2019

PS 4427 Schüttgutwagen (Covered Hopper)		
Art.-Nr. Spur N	Art.-Bezeichnung	Spur
7527419	TLDX Harmon Grain #7223	N
7527422	3er-Set TLDX Harmon Grain	N
7527423	MRL Grey #45010	N
7527426	3er-Set MRL Grey	N
7527427	Pilsbury #6741	N
7527430	3er-Set Pilsbury	N
7527431	ATSF Early #307749	N
7527434	3er-Set ATSF Early	N
7527435	BN Late #455577	N
7527438	3er-Set BN Late	N
7527439	CNW Green #170060	N
7527442	3er-Set CNW Green	N
7527443	UP Shield #81588	N
7527444	UP Shield #81742	N
7527445	UP Shield #81854	N
7527446	3er-Set UP Shield	N
7527447	WC #82017	N
7527450	3er-Set WC	N

Weitere Betriebsnummern auf Anfrage



HO READY TO ROLL Ford Model C Lastkraftwagen



HO READY TO ROLL Ford Model C Lastkraftwagen

Ford Model C Lastkraftwagen		
Art.-Nr.	Art.-Bezeichnung	Spur
7592043	REA	HO
7592044	Builders Emporium	HO
7592045	Fletcher's Feed & Farm Supply	HO
7592046	Maintenance of Way	HO
7592047	Wickers Lumber	HO
7592048	Ford Motor Company	HO
7592049	Red	HO
7592050	Light Blue & White	HO

Lesen bildet! Und macht Spaß!

NOCH Hauptkatalog 2019 - 2020

Dürfen wir vorstellen? Das ist der neue NOCH Hauptkatalog. Oder besser: das sind wir! Denn im neuen Katalog finden Sie über 2.000 NOCH Artikel, die wir für Sie entwickelt haben.

Mit viel Liebe zum Detail, einem Blick für das Besondere und dem ein oder anderen Schmunzeln entstehen so in Wangen im Allgäu und in Ho Chi Minh City in Vietnam tolle Produkte, die Modellbauer weltweit begeistern. Und genau deswegen gibt es den Katalog ab sofort nicht mehr nur auf Deutsch, sondern auch auf Englisch.

Um die Lektüre des 356-seitigen Werks für Sie noch spannender zu machen, haben wir neben den NOCH Produkten jede Menge Anwedungstipps, Bastel-Ideen und inspirierende Fotos mit in den Katalog gepackt. Außerdem finden Sie Auszüge aus den Programmen unserer Partnermarken KATO, ROKUHAN und Athearn.

Den Katalog erhalten Sie gegen eine Schutzgebühr von 6,00 Euro (Österreich 6,90 Euro) bei Ihrem Fachhändler oder auf www.noch.de. Auf unserer Website können Sie den Katalog außerdem in einer Online-Blätternversion durchstöbern und herunterladen!

Wir wünschen Ihnen viel Freude beim Schmökern, Lesen und Entdecken!



Lernen Sie uns persönlich kennen!

Messen

Auf diesen Messen stellen wir im Jahr 2019 aus:

- **On traXS, Het Spoorwegmuseum, Utrecht, Niederlande**
15. – 17. März 2019
- **Lleida Expo Tren, Lérida, Spanien**
16. – 17. März 2019
- **Intermodellbau, Dortmund**
4. – 7. April 2019
- **36. Internationale Modellbahnausstellung und Märklin Tage 2019, Göppingen**
13. – 15. September 2019
- **modell-hobby-spiel, Leipzig**
3. – 6. Oktober 2019
- **Modellbau-Messe, Wien, Österreich**
24. – 27. Oktober 2019
- **Faszination Modellbau, Friedrichshafen**
1. – 3. November 2019
- **HOBBY POZNAN, Posen, Polen**
16. – 17. November 2019
- **Modell + Technik mit European N-convention Stuttgart**
21. – 24. November 2019

Weitere Informationen zu Messebeteiligungen finden Sie auch unter www.noch.de/messen

Seminare

Erlernen Sie gemeinsam mit einem Kind oder Enkel das schönste Familien-Hobby der Welt kennen!

- **2-tägiges Eltern & Kind-Seminar**
Unter professioneller Anleitung basteln Sie gemeinsam ein Diorama und erlernen Fähigkeiten im Modell-Landschaftsbau, die Sie gemeinsam befähigen, Ihre Traum-Modellbahn zu Hause aufzubauen. Inklusive Material, Verpflegung und jeder Menge Spaß für Groß und Klein!

Termine:

- 1. – 2. August 2019
- 5. – 6. September 2019

Geeignet für 2er-Teams bestehend aus einem Eltern- oder Großelternanteil sowie einem Kind oder Enkelkind im Alter von 7 – 14 Jahren.

Seminargebühr: 229,- Euro je Team

Melden Sie sich gleich verbindlich über www.noch.de an! Wir freuen uns auf Sie!

Achtung: Die Teilnehmerzahl ist beschränkt. Alle Seminare finden im Werk in Wangen im Allgäu statt. Den kompletten Seminar Kalender, weitere Infos zu den Seminaren und die Möglichkeit zur Anmeldung finden Sie auf www.noch.de/seminare

NOCH Piktogramme



Laser-Cut Produkte



3D-Druck Produkte



micro-motion



micro-sound



Handbemaht

Ihr NOCH Fachhändler:



... wie im Original

NOCH GmbH & Co. KG
Lindauer Straße 49
D-88239 Wangen im Allgäu
Tel.: +49 - 75 22 - 97 80-0
Fax: +49 - 75 22 - 97 80-80
E-Mail: info@noch.de
www.noch.de • www.noch.com
 www.noch.de/facebook
 www.noch.de/youtube